



Bitdesign.com.br
Prof. Emmanuel



CURSO DE EXCEL

EXCEL Eficiência Profissional: do Básico ao Avançado



A IMPORTÂNCIA DO MICROSOFT EXCEL NAS EMPRESAS



Grande parte das empresas utilizam o Excel em suas atividades em diversas áreas, por mais que tenha um sistema de gestão integrada.

O Excel ainda ajuda e muito para obter relatórios mais compactos e às vezes demonstração de informações que em muitos sistemas não tem.



No mercado de trabalho encontramos várias áreas com exigência no conhecimento de Excel, entre elas RH, Jurídico, Contabilidade, Financeiro, área de Economia entre outros.



A IMPORTÂNCIA DO MICROSOFT EXCEL NAS EMPRESAS



Uma pequena empresa consegue utilizar o Excel para todos os controles como Compras, Vendas, Estoque (Entradas, Saídas), etc.

Os conhecimentos básicos e intermediários não é o bastante para qualquer área do mercado.



Se você tiver um conhecimento no Excel do Básico ao Intermediário e for participar de uma entrevista, um concorrente seu que tenha o Excel avançado com certeza vai estar à sua frente para a vaga.



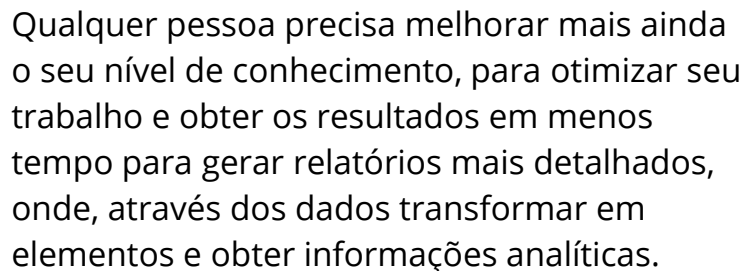
A IMPORTÂNCIA DO MICROSOFT EXCEL NAS EMPRESAS



O Excel é tão importante que já está no mercado a mais de 30 anos, sendo uma ferramenta super compatível com vários tipos de dados, seja em formato de textos, de banco de dados, etc.



Outro ponto importante e cada vez mais crescente é que o Excel é portátil, todos conseguem, através da nuvem, ter acesso aos dados remotamente e acesso simultâneo.



Com isso você consegue otimizar 20% do seu tempo, isso equivale, para quem trabalha 8 horas diárias, mais do que uma hora e meia de serviço. Soma isso em uma semana, no mês e no ano.

[illegible]



TÉCNICAS IMPERDÍVEIS DE EXCEL QUE VÃO FACILITAR MUITO A SUA VIDA, COM FÓRMULAS EFICIENTES



Enxergar o Excel como um software importante, é crucial para você ser bem visto no trabalho, gerando mais resultados e tendo grande chance de ganhar promoção.

Está aí a importância de fazer um curso de Excel, de forma que possa adquirir conhecimentos técnicos de recursos para resolver problemas da empresa de forma fácil e rápido, pensando criticamente sobre o problema envolvido no momento a ser solucionado com análise e aplicações adequadas.





TÉCNICAS IMPERDÍVEIS DE EXCEL QUE VÃO FACILITAR MUITO A SUA VIDA, COM FÓRMULAS EFICIENTES



Obtenha resultados agrupados em uma única planilha



Para que você possa ter um rendimento de trabalho mais compacto e de forma dinâmica nas conexões entre planilhas, o primeiro ponto é deixar todas as planilhas com a mesma estrutura, ou seja, as informações nas mesmas células com relação às colunas e linhas.

Com isso você cria uma fórmula de forma que ela mesma busca as informações sem precisar você percorrer cada planilha uma a uma para marcar a área a ser calculada.

Isso irá facilitar muito o seu trabalho, trabalhando com o que conhecemos de referência 3D.

	A	B	C	D	E	F	G	H	I
1		TOTAL FATURAMENTO DO PERÍODO							
2									
3		Produto	Faturamento		Análise		Análise	Id	
4		Alicate			Soma		Soma	1	
5		Arruela					Média	2	
6		Martelo					Máxima	3	
7		Parafuso					Mínima	4	
8		Porca							
9		Prego							
10									

Essa seria uma planilha que, com uso de referência 3D irá buscar todos os valores mês a mês com uma simples fórmula informando apenas sua referência.

Além disso, observando a coluna **E**, ao selecionar o tipo da fórmula que deseja utilizar (soma – média – etc.), os valores constantes na coluna **C** irá se alterar dinamicamente.



TÉCNICAS IMPERDÍVEIS DE EXCEL QUE VÃO FACILITAR MUITO A SUA VIDA, COM FÓRMULAS EFICIENTES



Sobre uso de pesquisas dinâmicas e complexas

As pesquisas dinâmicas é um excelente recurso que podemos utilizar sem precisar utilizar muitas fórmulas e ficar buscando campo a campo de maneira manual.

Esse recurso está disponível a partir da versão mais nova do Excel, você não encontra esse recurso por exemplo na versão 2016.

	A	B	C	D	E	F	G	H	I
1	PESQUISA DINÂMICA - BASE DE DADOS								
3	ID	DATA	CLIENTE	PRODUTO	CATEGORIA	QTD	VR. COMPRA	VR. VENDA	
4	25	06/01/2023	Silvana Santos	Notebook Mod A	Informática	3	R\$ 1.600,00	R\$ 2.880,00	
5	26	09/01/2023	Paulo de Souza	Computador Lenovo	Informática	2	R\$ 1.400,00	R\$ 2.520,00	
6	27	12/01/2023	Andrês Silva	Hd Externo SSD 240 Gb	Informática	2	R\$ 150,00	R\$ 270,00	
7	28	15/01/2023	Marcelo de Oliveira	Hd Externo SSD 480 Gb	Informática	1	R\$ 210,00	R\$ 378,00	
8	29	18/01/2023	Nilson Cordeiro	Notebook Mod B	Informática	1	R\$ 1.450,00	R\$ 2.610,00	
9	30	21/02/2023	Sandra Bets	Notebook Mod A	Informática	2	R\$ 1.600,00	R\$ 2.880,00	
10	31	24/02/2023	Tarcísio Trindade	Impressora HP	Informática	3	R\$ 350,00	R\$ 630,00	
11	32	27/03/2023	Fábio de Oliveira	Impressora Epson	Informática	1	R\$ 320,00	R\$ 576,00	
12	33	30/03/2023	Adriana Oliveira	Teclado Tipo A	Informática	2	R\$ 16,00	R\$ 28,80	
13	34	02/04/2023	Keli Silva	Software Financeiro	Software	4	R\$ 750,00	R\$ 1.350,00	
14	35	05/04/2023	Jordão V. Santos	Software Salão Beleza	Software	2	R\$ 650,00	R\$ 1.170,00	
15	36	08/04/2023	Paulo Andrade	Microsoft Office	Software	5	R\$ 800,00	R\$ 1.440,00	
16	37	11/04/2023	Vanessa Caldas	Sistema Operacional	Software	3	R\$ 1.200,00	R\$ 2.160,00	
17	38	14/05/2023	Jairo Bauer	Sistema Linux	Software	2	R\$ 780,00	R\$ 1.404,00	
18	39	17/05/2023	Claudete Brito	Notebook Mod A	Informática	1	R\$ 1.600,00	R\$ 2.880,00	
19	40	20/05/2023	Daiana Vics	Notebook Dell	Informática	8	R\$ 1.800,00	R\$ 3.240,00	
20	41	23/06/2023	Thabata P. Souza	Notebook Lenovo	Informática	7	R\$ 1.650,00	R\$ 2.970,00	
21									

	A	B	C	D	E	F	G	H
1	PESQUISA DINÂMICA - BASE DE DADOS - UTILIZANDO TÉCNICA INTELIGENTE							
3	ID	DATA	CLIENTE	PRODUTO	CATEGORIA	QTD	VR. COMPRA	VR. VENDA
4								



TÉCNICAS IMPERDÍVEIS DE EXCEL QUE VÃO FACILITAR MUITO A SUA VIDA, COM FÓRMULAS EFICIENTES



A diferença em usar o ProcV e ProcV Inverso

Apesar de ser uma função bastante conhecida o **PROCV** possui funcionalidades que muita gente não conhece. Uma delas é como fazer **PROCV INVERTIDO**. Isso mesmo. Embora a maioria das pessoas desconheça esta maneira de fazer e em alguns cursos ser falado que não é possível, vamos mostrar que sim, é possível fazer o PROCV INVERTIDO trazendo os resultados buscando o campo chave de qualquer coluna da tabela, uma vez que, o ProcV **sempre** parte a busca somente da primeira coluna.

Nota Fiscal	Cidade Dest.	Estado	Vr. Frete	Cliente
1020	Curitiba	PR	R\$ 1.200,00	Carrefour
1030	São Paulo	SP	R\$ 8.500,00	Casas Bahia
1040	Rio Janeiro	RJ	R\$ 12.000,00	Ponto Frio
1050	Joinville	SC	R\$ 7.600,00	Netshoes
1070	Joinville	SC	R\$ 5.500,00	Shoptime
1140	Morretes	PR	R\$ 650,00	Magazine Luiza

Cliente	Nota Fiscal
Shoptime	1070



TÉCNICAS IMPERDÍVEIS DE EXCEL QUE VÃO FACILITAR MUITO A SUA VIDA, COM FÓRMULAS EFICIENTES



Sobre o uso avançado de Tabela Dinâmica do Excel para gerar relatórios eficientes



	A	B	C	D	E	F	G
1	Tabela Dinâmica do Excel para gerar relatórios eficientes						
2							
4	Faturamento por Vendedor			Faturamento por Estado			
6	Vendedor	Ano	Cliente	Filial	Estado	Categoria	PREÇO
7	Lilian	2021	Dist Veloso	Joinville	SC	Brinquedos	R\$ 850,00
8	Ariele	2021	F Klain	Curitiba	PR	Móveis	R\$ 3.270,00
9	Cecilia	2021	Lojas Mauá	Joinville	SC	Brinquedos	R\$ 1.685,00
10	Cecilia	2021	Dist Veloso	Joinville	SC	Eletrônicos	R\$ 2.750,00
11	Ariele	2021	Demétrius	São Paulo	SP	Brinquedos	R\$ 451,00
12	Ariele	2021	Goia Ltda	Londrina	PR	Eletrônicos	R\$ 1.285,27
13	Ana Paula	2021	Junqueira	Londrina	PR	Eletrônicos	R\$ 2.358,00
14	Fernando	2021	Miran S/A	Curitiba	PR	Brinquedos	R\$ 1.685,00
15	Fernando	2021	Goia Ltda	Londrina	PR	Eletrônicos	R\$ 1.850,00
16	Cecilia	2021	C Herman	São Paulo	SP	Móveis	R\$ 4.800,00
17	Lilian	2021	Goia Ltda	Londrina	PR	Eletrônicos	R\$ 2.358,00
18	Claudia	2021	Andrade Sá	Curitiba	PR	Móveis	R\$ 3.270,00
19	Lilian	2021	Miran S/A	Curitiba	PR	Vestuário	R\$ 950,00

	A	B	C	D
1	Relatório de vendas 2021			
2	Faturamento por Vendedor			
3	Vendedores	Total	% Participação	Desempenho
4	Ana Paula	R\$ 59.740,00	24,47%	R\$ 59.740,00
5	Ariele	R\$ 24.649,08	10,10%	R\$ 24.649,08
6	Cecilia	R\$ 40.340,00	16,52%	R\$ 40.340,00
7	Claudia	R\$ 39.562,12	16,20%	R\$ 39.562,12
8	Fernando	R\$ 19.600,00	8,03%	R\$ 19.600,00
9	Lilian	R\$ 41.907,22	17,17%	R\$ 41.907,22
10	Mendes	R\$ 18.344,00	7,51%	R\$ 18.344,00
11	Total Geral	R\$ 244.142,42	100,00%	R\$ 244.142,42
12				
13	Faturamento Por Vendedor			
14				
15				
16				
17				
18				
19				
20				
21				
22				
23				



TÉCNICAS IMPERDÍVEIS DE EXCEL QUE VÃO FACILITAR MUITO A SUA VIDA, COM FÓRMULAS EFICIENTES



Dashboard de planilha financeira que você irá aprender em nosso curso



	A	B	C	D	E	F
1	Data	Categoria	Descrição	Valor	Observação	MêsAno
2	01/01/2021	Renda	Salário	R\$ 6.500,00		jan/21
3	01/01/2021	Renda	Investimentos	-R\$ 500,00		jan/21
4	03/01/2021	Carro	Seguro	-R\$ 274,00		jan/21
5	06/01/2021	Carro	Combustível	-R\$ 255,00		jan/21
6	06/01/2021	Carro	Limpeza	-R\$ 116,00		jan/21
7	07/01/2021	Transporte	Transporte Público	-R\$ 335,00		jan/21
8	07/01/2021	Transporte	Transporte Público	-R\$ 143,00		jan/21
9	12/01/2021	Transporte	Transporte Público	-R\$ 411,00		jan/21
10	13/01/2021	Compras	Farmácia	-R\$ 136,00		jan/21
11	13/01/2021	Pet	Brinquedos	-R\$ 389,00		jan/21
12	14/01/2021	Carro	Limpeza	-R\$ 218,00		jan/21
13	15/01/2021	Pet	Brinquedos	-R\$ 270,00		jan/21
14	16/01/2021	Compras	Hortifruti	-R\$ 391,00		jan/21
15	16/01/2021	Contas	IPTU	-R\$ 358,00		jan/21
16	16/01/2021	Transporte	Transporte Aplicativo	-R\$ 218,00		jan/21
17	17/01/2021	Pet	Brinquedos	-R\$ 303,00		jan/21



PLANILHA COM USO DE MACRO E VBA, LHE DARÁ UMA EXCELENTE BASE PARA CRIAR SUAS PLANILHAS COM REGISTROS AUTOMÁTICOS E MUITO MAIS.



A planilha abaixo será utilizada para fazer os registros dos pedidos.



A planilha abaixo irá receber os registros informados na planilha do lado esquerdo.



MACRO PEDIDOS						
A O vendedor irá preencher somente os campos em amarelo (código, quantidade).						
B Validar codigos e quantidades. Caso estejam vazios,manter vazios os demais campos.						
C Demais campos devem ser preenchidos automaticamente, com uso do PROCV.						
D Criar uma macro para transferir os dados abaixo para a Planilha Registros e na conclusão voltar para esta planilha						
E Criar uma macro para limpar os campos abaixo mas deixando as células que contem fórmulas.						
F Atribuir as Macros nos botões abaixo e fazer o teste.						
Nome do cliente:		Telefone contato:				
Pedido número:		Data Atual:				
Data	Cod	Qtd	Descrição	Marca	Preço	Sub Total
TOTAL						
SALVAR			LIMPAR O PEDIDO			




	A	B	C	D	E	F	G
1	Está planilha irá receber os dados que foram						
2	cadastrados na planilha Cadastro						
3							
4	Data	Cod	Qtd	Descrição	Marca	Preço	Sub Total
5							

A planilha ao lado é uma base de dados onde estão cadastrados os produtos da loja para vendas.



	A	B	C	D	E
2	TABELA DE PRODUTOS				
3					
4	Cod	Descrição	Preço	Marca	
5	Cel	Celular	R\$ 799,00	LG	
6	Dvd	DVD Player	R\$ 350,00	LG	
7	Fog	Fogão 5B	R\$ 879,00	Consul	
8	Frz	Freezer	R\$ 850,00	Consul	
9	Gel	Geladeira	R\$ 1.499,00	Brastemp	
10	Not	Notebook	R\$ 2.399,00	Samsung	
11	Som	Conjunto Som	R\$ 450,00	Sony	
12	TV	TV 29 pol	R\$ 1.050,00	Sony	



	A	B	C	D	E	F	G	H	I	J	K
1	<div><div></div><div>USO DE FÓRMULAS E GRÁFICOS</div></div>										
3	Controle Financeiro - Resultado										
4	Descrição	Tipo	Total do Dia	TOTAL DE ENTRADAS		TOTAL DE SAÍDAS		SALDO FINAL			
5	Receb. Clientes	E	R\$ 2.500,00	R\$ 5.555,00		R\$ 4.600,00		R\$ 955,00			
6	Energia	S	R\$ 350,00								
7	Combustível	S	R\$ 450,00								
8	Juros Ativos	E	R\$ 55,00								
9	Alimentação	S	R\$ 550,00								
10	Aluguel	S	R\$ 1.600,00								
11	Resg. Aplicações	E	R\$ 3.000,00								
12	Mat. Escritório	S	R\$ 250,00								
13	Folha Pagamento	S	R\$ 1.400,00								



TÉCNICAS IMPERDÍVEIS DE EXCEL QUE VÃO FACILITAR MUITO A SUA VIDA, COM FÓRMULAS EFICIENTES

Fluxo de Caixa: Sobre a criação de menus para acesso as guias de planilhas



Planilha com
os registros
financeiros

	A	B	C	D	E	F	G	H	I	J
1			LANÇAMENTOS	PLANO DE CONTAS	FLUXO DE CAIXA	RELATÓRIOS	INSTRUÇÕES			
2			RECEBIMENTOS	PAGAMENTOS						
3										
4										
5	ID	Data Lançamento	Selecione Tipo Receita	Categoria da Receita	Descrição	ValorTotal	Data Recebimento	Dia	Mês	Ano
6	1	27/08/2021	Receitas_Com_Produtos	Vendas BRF	Caixa, início do mês	R\$ 22.000,00	01/08/2021	1	agosto	2021
7	2	27/08/2021	Receitas_Com_Servicos	Salário Gás	Salário	R\$ 2.700,00	01/08/2021	1	agosto	2021
8	3	27/08/2021	Receitas_Com_Produtos	Vendas BRF	Adriano Toscano	R\$ 600,00	02/08/2021	2	agosto	2021
9	4	27/08/2021	Receitas_Com_Produtos	Vendas BRF	Luizinho	R\$ 100,00	03/08/2021	3	agosto	2021
10	5	27/08/2021	Receitas_Com_Produtos	Vendas BRF	Braian Feira	R\$ 700,00	04/08/2021	4	agosto	2021
11	6	27/08/2021	Receitas_Com_Produtos	Vendas BRF	Venda Salame	R\$ 330,00	06/08/2021	6	agosto	2021
12	7	27/08/2021	Receitas_Com_Produtos	Vendas BRF	Luizinho	R\$ 150,00	07/08/2021	7	agosto	2021
13	8	27/08/2021	Receitas_Com_Produtos	Vendas BRF	Luizinho	R\$ 150,00	10/08/2021	10	agosto	2021
14	9	27/08/2021	Receitas_Com_Produtos	Vendas BRF	Deluna	R\$ 200,00	18/08/2021	18	agosto	2021
15	10	27/08/2021	Receitas_Com_Servicos	Salário Gás	Vale dia 15	R\$ 900,00	15/08/2021	15	agosto	2021
16	11	27/08/2021	Receitas_Com_Produtos	Vendas BRF	Braian Feira	R\$ 1.200,00	23/08/2021	23	agosto	2021
17	12	27/08/2021	Receitas_Com_Produtos	Vendas BRF	Nadia	R\$ 4.000,00	28/08/2021	28	agosto	2021
18	13	27/08/2021	Receitas_Com_Produtos	Vendas BRF	Nadia	R\$ 4.000,00	28/08/2021	28	agosto	2021
19	14	27/08/2021	Receitas_Com_Produtos	Vendas BRF	Luizinho	R\$ 170,00	28/08/2021	28	agosto	2021
20	15	27/08/2021	Receitas_Com_Servicos	Salário Gás	Ticket Alimentação	R\$ 537,00	28/08/2021	28	agosto	2021
21	16	27/08/2021	Receitas_Com_Servicos	Salário Gás	Ticket Refeição	R\$ 778,26	28/08/2021	28	agosto	2021
22	17	27/08/2021	Receitas_Não_Operacionais	Caixa	Paulinho churrasco vaquinha	R\$ 90,00	28/08/2021	28	agosto	2021
23	18	27/08/2021	Receitas_Não_Operacionais	Caixa	Otilia Pizzaria	R\$ 50,00	28/08/2021	28	agosto	2021
24	19	27/08/2021	Receitas_Com_Servicos	Extra	Venda Bolsa OLX	R\$ 50,00	28/08/2021	28	agosto	2021



TÉCNICAS IMPERDÍVEIS DE EXCEL QUE VÃO FACILITAR MUITO A SUA VIDA, COM FÓRMULAS EFICIENTES

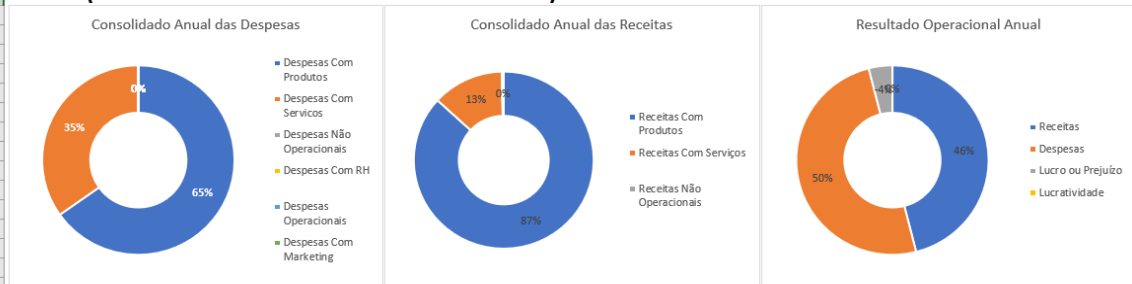
Fluxo de Caixa: Sobre a criação de menus para acesso as guias de planilhas



Relatório de resultados com gráficos

	A	B	C	D	E	F	G	H	I	J	K	L	M	N
	Fluxo de Caixa	Janeiro	Fevereiro	Março	Abril	maio	Junho	Julho	Agosto	Setembro	Outubro	Novembro	Dezembro	Total
28	Fluxo de Caixa	Janeiro	Fevereiro	Março	Abril	maio	Junho	Julho	Agosto	Setembro	Outubro	Novembro	Dezembro	Total
29	Saldo Inicial		R\$0,00	R\$0,00	R\$0,00	R\$0,00	R\$0,00	R\$0,00	R\$0,00	R\$0,00	R\$0,00	R\$0,00	R\$0,00	R\$0,00
30	Receitas	R\$0,00	R\$0,00	R\$0,00	R\$0,00	R\$0,00	R\$0,00	R\$0,00	R\$38.705,26	R\$0,00	R\$0,00	R\$0,00	R\$0,00	R\$38.705,26
31	Despesas	R\$0,00	R\$0,00	R\$0,00	R\$0,00	R\$0,00	R\$0,00	R\$0,00	R\$42.043,60	R\$0,00	R\$0,00	R\$0,00	R\$0,00	R\$42.043,60
32	Lucro / Prejuízo	R\$0,00	R\$0,00	R\$0,00	R\$0,00	R\$0,00	R\$0,00	R\$0,00	-R\$3.338,34	R\$0,00	R\$0,00	R\$0,00	R\$0,00	-R\$3.338,34
33	Acumulado	R\$0,00	R\$0,00	R\$0,00	R\$0,00	R\$0,00	R\$0,00	R\$0,00	-R\$3.338,34	R\$0,00	R\$0,00	R\$0,00	R\$0,00	-R\$3.338,34
34	Lucratividade	0%	0%	0%	0%	0%	0%	0%	-9%	0%	0%	0%	0%	-9%

2. DRE (Demonstrativo de Resultado do Exercício)



	DRE	Janeiro	Fevereiro	Março	Abril	Maio	Junho	Julho	Agosto	Setembro	Outubro	Novembro	Dezembro	Total
52	DRE	Janeiro	Fevereiro	Março	Abril	Maio	Junho	Julho	Agosto	Setembro	Outubro	Novembro	Dezembro	Total
53	Receitas Operacionais	R\$0,00	R\$0,00	R\$0,00	R\$0,00	R\$0,00	R\$0,00	R\$0,00	R\$33.600,00	R\$0,00	R\$0,00	R\$0,00	R\$0,00	R\$33.600,00
54	Despesas Diretas	R\$0,00	R\$0,00	R\$0,00	R\$0,00	R\$0,00	R\$0,00	R\$0,00	R\$27.418,97	R\$0,00	R\$0,00	R\$0,00	R\$0,00	R\$27.418,97
55	Margem de Contribuição	R\$0,00	R\$0,00	R\$0,00	R\$0,00	R\$0,00	R\$0,00	R\$0,00	R\$6.181,03	R\$0,00	R\$0,00	R\$0,00	R\$0,00	R\$6.181,03



TÉCNICAS IMPERDÍVEIS DE EXCEL QUE VÃO FACILITAR MUITO A SUA VIDA, COM FÓRMULAS EFICIENTES

A eficácia do uso dos filtros avançado com uso de macros (Prática)



Relatório de
resultados
com gráficos

	A	B	C	D	E	F
1		Exemplos de criação de macro com filtro para você aplicar em suas planilhas do dia a dia				
2		Total Vestuários	Total Calçados	Total Brinquedos	Limpar Filtros	
3		Relatório de Vendas				
4		Filtros avançado com Macro			Total:	R\$ 4.620,00
5		Vendedor	Produto	Vr. Unitário	Qtd.	Total
6		Eduardo	Vestuário	R\$ 120,00	3	R\$ 360,00
7		Francisca	Calçados	R\$ 85,00	2	R\$ 170,00
8		Marcelo	Brinquedos	R\$ 60,00	1	R\$ 60,00
9		Eduardo	Vestuário	R\$ 80,00	2	R\$ 160,00
10		Marcelo	Vestuário	R\$ 90,00	2	R\$ 180,00
11		Francisca	Brinquedos	R\$ 45,00	4	R\$ 180,00
12		Francisca	Brinquedos	R\$ 35,00	4	R\$ 140,00
13		Eduardo	Calçados	R\$ 220,00	1	R\$ 220,00
14		Eduardo	Vestuário	R\$ 120,00	8	R\$ 960,00



TÉCNICAS IMPERDÍVEIS DE EXCEL QUE VÃO FACILITAR MUITO A SUA VIDA, COM FÓRMULAS EFICIENTES



Caixa de Nome na prática

vamos utilizar a caixa de nome para facilitar o uso das fórmulas, deixando elas mais compactas e dinâmicas no seu uso, reduzindo assim a digitação das mesmas.

	A	B	C	D
1	USO DE CAIXA DE NOME COM PROCV			
3	Gastos			
4	Despesa	Total		
5	Energia	R\$ 820,00		
6	Água	R\$ 220,00		
7	Alimentação	R\$ 1.200,00		
8	Combustível	R\$ 1.800,00		
10	Divisão em Porcentagem			
11	Despesa	Administração 40%	Contábil 30%	Financeiro 30%
12	Energia			
13	Água			
14	Alimentação			
15	Combustível			



TÉCNICAS IMPERDÍVEIS DE EXCEL QUE VÃO FACILITAR MUITO A SUA VIDA, COM FÓRMULAS EFICIENTES



Alguns dos recursos você irá aprender conosco e ser um diferencial em sua profissão eficaz

1. A importância do Microsoft Excel nas empresas;
2. Técnicas imperdíveis de Excel que vão facilitar muito a sua vida, com fórmulas eficientes;
3. Obtenha resultados agrupados em uma única planilha com conexão de várias outras;
4. Sobre uso de pesquisas dinâmicas e complexas;
5. A diferença em usar o ProcV e ProcV Inverso;
6. Sobre o uso avançado de Tabela Dinâmica do Excel para gerar relatórios eficientes;
7. Apresentação de um Dashboard de planilha financeira (que você irá aprender em nosso curso), que poderá ser aplicada em qualquer modelo no seu dia a dia;
8. Sobre o poder da Macro para facilitar seu dia a dia em suas planilhas;
9. Fórmulas e gráficos: economize tempo e apresente seus dados de maneira eficaz;
10. Sobre a criação de menus para acesso as guias de planilhas com rapidez e sem segredo;
11. A eficácia do uso dos filtros avançado com uso de macros (prática);
12. Sobre o uso do campo “caixa de nome” facilitando o uso de fórmulas (prática);
13. Recursos que irá aprender em nosso curso para você ser um diferencial em sua profissão.



Bitdesign.com.br
Curso com Certificado
contato@bitdesign.com.br